

Instructivo

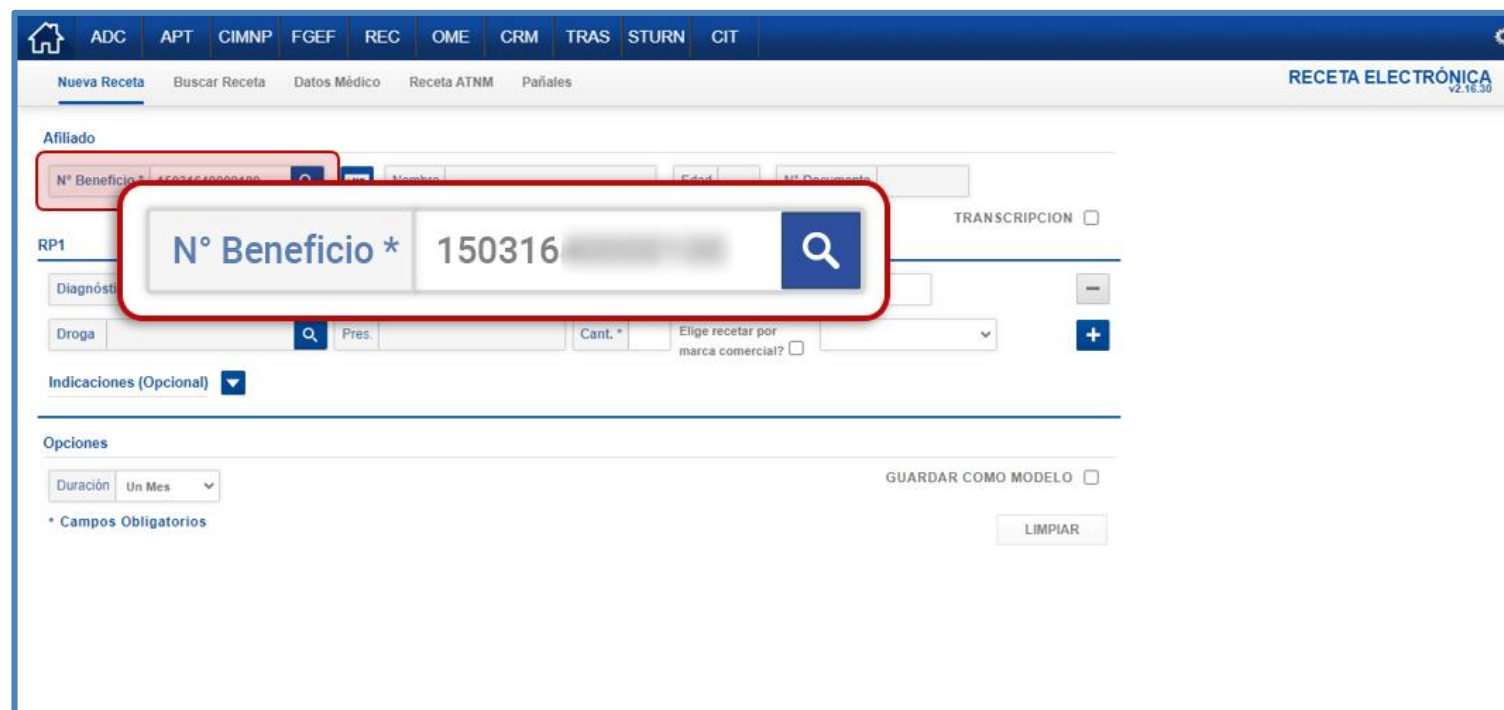
GENERAR RECETA

Receta Electrónica

El presente instructivo detalla los pasos a seguir para generar una receta a través del SISTEMA DE RECETA ELECTRÓNICA.

- Usuario: Médico Prescriptor
- Publicación: 25/06/2024 - Versión: 1.2

1. En primer lugar, complete los **DATOS DEL AFILIADO** al cuál le va confeccionar la receta. Para ello, deberá ingresar el **NÚMERO DE BENEFICIO**, y hacer clic en el botón izquierdo del mouse o el tabulador de su teclado.



The screenshot shows the 'RECETA ELECTRÓNICA' web application. The top navigation bar includes tabs for ADC, APT, CIMNP, FGEF, REC, OME, CRM, TRAS, STURN, and CIT. The 'Afiliado' section is highlighted with a red box, showing the 'N° Beneficio *' field with the value '150316' and a search button. Other fields like 'Diagnóstico', 'Droga', and 'Indicaciones (Opcional)' are visible below. The 'Opciones' section shows a 'Duración' dropdown set to 'Un Mes' and a 'GUARDAR COMO MODELO' checkbox. A 'LIMPIAR' button is also present.

IMPORTANTE: el **N° BENEFICIO** es un campo numérico e incluye el grado de parentesco.

Automáticamente el sistema validará este dato en el padrón de afiliados del **INSSJP**, y completará los datos de la persona afiliada, en caso de encontrarse habilitada para recetar.

The screenshot displays the 'RECETA ELECTRÓNICA' v2.16.30 interface. The top navigation bar contains icons for ADC, APT, CIMNP, FGEF, REC, OME, CRM, TRAS, STURN, and CIT. Below this, a sub-navigation bar includes 'Nueva Receta', 'Buscar Receta', 'Datos Médico', 'Receta ATNM', and 'Pañales'. The main form area is titled 'Afiliado' and features a red-bordered section containing the following fields:

- N° Beneficio ***: 150316
- Nombre**: LUCIA
- Edad**: 89
- N° Documento**: 32

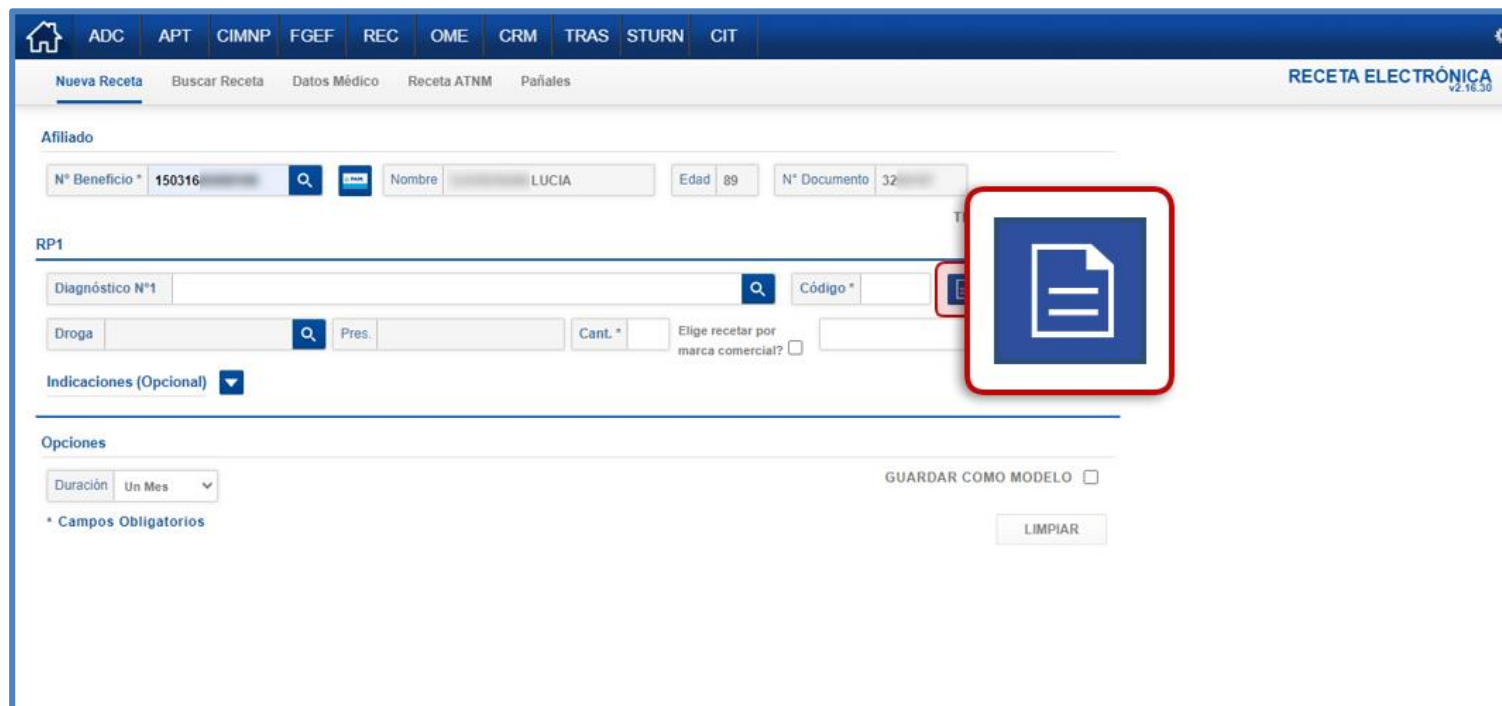
Below the red box, there are additional fields for 'Diagnóstico', 'Droga', 'Pres.', 'Cant. *', and a checkbox for 'Elige recetar por marca comercial?'. The 'Indicaciones (Opcional)' section is expanded, showing a dropdown for 'Duración' set to 'Un Mes'. At the bottom right, there are buttons for 'GUARDAR COMO MODELO' and 'LIMPIAR'.

2. A continuación, ingrese el **DIAGNÓSTICO N°1** que motiva a la prescripción de la primera droga. Realice la búsqueda por la descripción o código, y el sistema desplegará el listado de diagnósticos del nomenclador **CIE10** que coincidan con el dato ingresado. Seleccione el diagnóstico que corresponda.

The screenshot shows the 'RECETA ELECTRÓNICA' v2.16.30 interface. The 'Nueva Receta' tab is active. The 'Afiliado' section has the following data: N° Beneficio: 150316, Nombre: LUCIA, Edad: 89, N° Documento: 32. The 'RP1' section shows a search for 'Hipertension esencial (primaria)'. The dropdown menu lists several options, with 'I10 - Hipertension esencial (primaria)' selected. A red box highlights this selection, and a blue callout box with a red border also displays 'I10 - Hipertension esencial (primaria)'. The interface includes buttons for 'TRANSCRIPCION', 'GUARDAR COMO MODELO', and 'LIMPIAR'.

IMPORTANTE: se habilitará la posibilidad de ingresar un **DIAGNÓSTICO N°2** en caso de prescribir un segundo medicamento en la misma receta.

Opcionalmente, podrá seleccionar el diagnóstico desde el **HISTORIAL DE DIAGNÓSTICO** de la persona afiliada.



3. Luego, deberá indicar la **DROGA** que desea prescribir a la persona afiliada. Para buscar un medicamento, haga clic sobre el ícono de la **LUPA**.

The screenshot displays the 'RECETA ELECTRÓNICA' v2.16.30 interface. The top navigation bar includes icons for home and various modules (ADC, APT, CIMNP, FGEF, REC, OME, CRM, TRAS, STURN, CIT). Below this, a sub-navigation bar shows 'Nueva Receta', 'Buscar Receta', 'Datos Médico', 'Receta ATNM', and 'Pañales'. The main form area is divided into sections: 'Afiliado' with fields for 'N° Beneficio' (150316), 'Nombre' (LUCIA), 'Edad' (89), and 'N° Documento' (32); 'RP1' with 'Diagnóstico N°1' (Hipertensión), 'Droga' (with a 'Buscar Medicamento' button highlighted by a red box and a magnifying glass icon), and 'Indicaciones (Opcional)'; and 'Opciones' with 'Duración' (Un Mes). A callout bubble points to the 'Buscar Medicamento' button with the text 'Buscar Medicamento'. Other buttons like 'TRANSCRIPCION', 'GUARDAR COMO MODELO', and 'LIMPIAR' are also visible.

4. En la siguiente pantalla podrá realizar la búsqueda del medicamento por su **PRINCIPIO ACTIVO** o **NOMBRE COMERCIAL**.

The screenshot displays the 'Buscar Medicamentos' (Search Medications) interface. At the top, there's a navigation bar with icons for home, ADC, APT, CIMNP, FGEF, REC, OME, CRM, TRAS, STURN, and CIT. Below this, the 'Nueva Receta' (New Prescription) form is visible, featuring fields for 'Afiliado', 'N° Beneficio' (15031), 'RP1', 'Diagnóstico N°1' (Hipertensión), 'Droga', 'Indicaciones (Opcional)', and 'Opciones' (Duración: Un Mes). The 'Buscar Medicamentos' modal is open, showing a search bar with 'ENALAPRIL' entered. A dropdown menu is open, highlighting 'Principio Activo' and 'Nombre Comercial' options. The modal also includes a 'BUSCAR' button and a table with columns for 'Principio Activo', 'Nombre Comercial', 'Descuento', and 'Convenio'.

5. Al hacer clic en el botón **BUSCAR**, el sistema desplegará el listado de medicamentos acorde a los criterios de búsqueda. Los medicamentos esenciales gratuitos para las personas afiliadas a **PAMI** incluyen la leyenda **NUEVO VADEMECUM PAMI**. Seleccione el que corresponda, haciendo clic sobre el mismo.

ADC

APT

CIMNP

FGEF

REC

OME

CRM

TRAS

STURN

CIT

Nueva Receta

Buscar Receta

Afiliado

N° Beneficio * 1503164040010

RP1

Diagnóstico N°1 Hipertensión

Druga

Indicaciones (Opcional)

Opciones

Duración Un Mes

* Campos Obligatorios

Buscar Medicamentos

Buscar Por Principio Activo

ENALAPRIL

BUSCAR

Principio Activo	Presentación	Nom. Comercial	Precio Pami	Descuento Convenio	
ENALAPRIL	10 mg comp.ran.x 100	GADOPRIL	\$2083.08	100%	NUEVO VADEMECUM PAMI
ENALAPRIL	10 mg comp.ran.x 30	GADOPRIL	\$692.53	100%	NUEVO VADEMECUM PAMI
ENALAPRIL	10 mg comp.ran.x 60	GADOPRIL	\$1273.8	100%	NUEVO VADEMECUM PAMI
ENALAPRIL	10 mg comp.rec.ran.x 30	MAXEN	\$657.11	100%	NUEVO VADEMECUM PAMI
ENALAPRIL	10 mg comp.rec.ran.x 60	MAXEN	\$1246.62	100%	NUEVO VADEMECUM PAMI
ENALAPRIL	10 mg comp.x 20	PRESI REGUL	\$521.13	100%	NUEVO VADEMECUM PAMI
ENALAPRIL+HIDROCLOROTIAZIDA	10 mg comp.x 20	PRESI REGUL D	\$864.15	100%	NUEVO VADEMECUM PAMI
ENALAPRIL	10 mg comp.x 30	NALAPRIL	\$568.86	100%	NUEVO VADEMECUM PAMI
ENALAPRIL	10 mg comp.x 30	ENALDUN	\$588.36	100%	NUEVO VADEMECUM PAMI
ENALAPRIL	10 mg comp.x 30	ECAPRILAT	\$676.04	100%	NUEVO VADEMECUM PAMI

1

2

3

4

5

6

7

8

9

10

11

12

Opcionalmente, podrá seleccionar la droga desde el **HISTORIAL DE MEDICAMENTOS** de la persona afiliada.

The screenshot shows the 'RECETA ELECTRÓNICA' v2.16.30 interface. The top navigation bar includes tabs: ADC, APT, CIMNP, FGEF, REC, OME, CRM, TRAS, STURN, CIT. The sub-navigation bar has: Nueva Receta, Buscar Receta, Datos Médico, Receta ATNM, Pañales. The main form is titled 'Afiliado' and contains the following fields:

- N° Beneficio *: 150316
- Nombre: LUCIA
- Edad: 89
- N° Documento: 32

Below the 'Afiliado' section is the 'RP1' section with the following fields:

- Diagnóstico N°1: Hipertension esencial (primaria)
- Código *: I10
- Droga: (empty)
- Pres.: (empty)
- Cant. *: (empty)
- Elige recetar por marca comercial?: (checkbox)

A red box highlights a document icon in the 'Droga' field area. At the bottom, there are 'Opciones' including 'Duración' (Un Mes) and buttons for 'GUARDAR COMO MODELO' and 'LIMPIAR'.

6. Indique la **CANTIDAD** que desea prescribir del medicamento en cuestión.

RECETA ELECTRÓNICA v2.16.30

Afiliado

N° Beneficio * 150316 Nombre LUCIA Edad 89 N° Documento 32

TRANSCRIPCION ☐

RP1

Diagnóstico N°1 Hipertension esencial (primaria) Código * I10

Droga ENALAPRIL Pres. 10 mg comp.ran.x 100 Cant. * 1 Elige recetar por

Indicaciones (Opcional)

Opciones

Duración Un Mes

GUARDAR COMO MODELO ☐

* Campos Obligatorios

Aviso: una vez generada y firmada la receta no se podrá anular.

El sistema define por defecto la prescripción por principio activo. Si desea recetar por marca comercial deberá tildar la opción **ELIGE RECETAR POR MARCA COMERCIAL**. El desplegará un listado con los productos que se correspondan con la droga y la presentación previamente seleccionadas, y deberá seleccionar la marca comercial a recetar.

RECETA ELECTRÓNICA v2.16.30

Afiliado

N° Beneficio * 150316 Nombre LUCIA Edad 89 N° Documento 32

TRANSCRIPCION ☐

RP1

Diagnóstico N°1 Hipertension esencial (primaria) Código * I10

Droga ENALAPRIL Pres. 10 mg comp.ran.x 100 Cant. 1

Elige recetar por GADOPRIL

Indicaciones (Opcional) ▼

Opciones

Duración Un Mes ▼

* Campos Obligatorios

Aviso: una vez generada y firmada la receta no se podrá anular.

LIMPIAR FIRMAR Y ENVIAR A LAS FARMACIAS

En caso de requerir eliminar el medicamento ingresado, haga clic en el ícono **MENOS**.

7. Opcionalmente, podrá ingresar las **INDICACIONES** del medicamento prescripto. Para desplegar los campos presione sobre dicha opción y complete los siguientes campos: **CANTIDAD, PRESENTACIÓN, PERIODICIDAD y DURACIÓN**. En caso de que lo desee también podrá ingresar observaciones del tratamiento.

RECETA ELECTRÓNICA v2.16.30

Afiliado

N° Beneficio * 150316 [Buscar] [Icono] Nombre LUCIA Edad 89 N° Documento 32

RP1

Indicaciones (Opcional) [Icono]

Indicaciones (Opcional) [Icono]

Cant. * 1 Elige recetar por marca comercial? ☒ GADOPRIL [Icono] [Icono]

Cantidad Med. N°1 [Icono] Presentación [Icono] Periodicidad [Icono] Horas [Icono] Duración [Icono] OBS. ☐

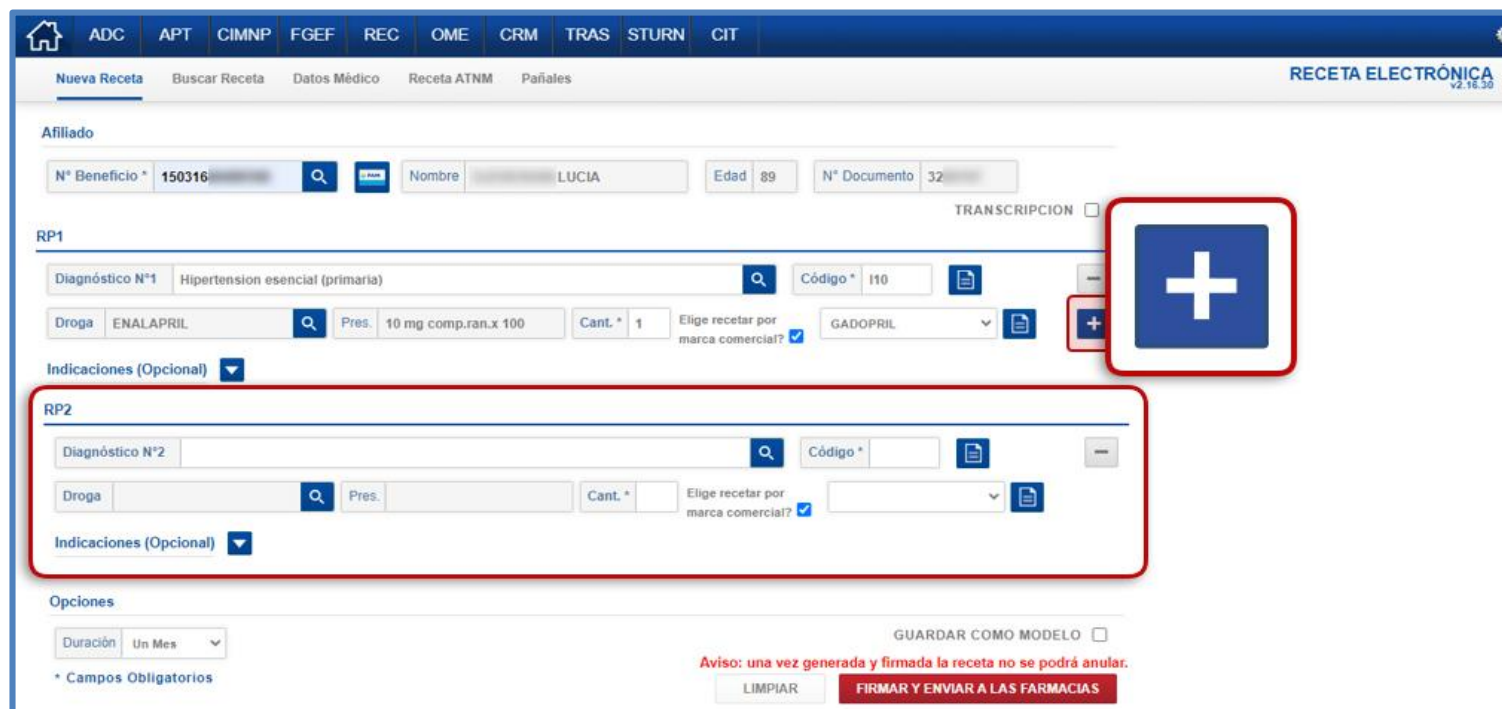
Ej: 1 Ej: Comprimido Ej: Cada 6 horas En días

Aviso: una vez generada y firmada la receta no se podrá anular.

* Campos Obligatorios

LIMPIAR FIRMAR Y ENVIAR A LAS FARMACIAS

8. Si requiere incorporar un segundo medicamento a la receta presione sobre el ícono **MÁS**. El sistema habilitará la carga del **DIAGNÓSTICO N°2** y la **DROGA**. Es importante mencionar que para realizar la segunda prescripción deberá indicar un segundo diagnóstico, aún si fuese el mismo indicado previamente.



RECETA ELECTRÓNICA v2.16.30

Afiliado

N° Beneficio * 150316 [Buscar] [Icono] Nombre LUCIA Edad 89 N° Documento 32

RP1

Diagnóstico N°1 Hipertension esencial (primaria) [Buscar] Código * I10 [Icono]

Droga ENALAPRIL [Buscar] Pres. 10 mg comp.ran.x 100 Cant. * 1 Elige recetar por marca comercial? ☒ GADOPRIL [Icono]

Indicaciones (Opcional) [Icono]

RP2

Diagnóstico N°2 [Buscar] Código * [Icono]

Droga [Buscar] Pres. [Icono] Cant. * [Icono] Elige recetar por marca comercial? ☒ [Icono]

Indicaciones (Opcional) [Icono]

Opciones

Duración Un Mes [Icono]

GUARDAR COMO MODELO ☐

Aviso: una vez generada y firmada la receta no se podrá anular.

LIMPIAR FIRMAR Y ENVIAR A LAS FARMACIAS

* Campos Obligatorios

9. Por último, debe completar algunos datos complementarios de importancia: **DURACIÓN** y **GUARDAR COMO MODELO**.

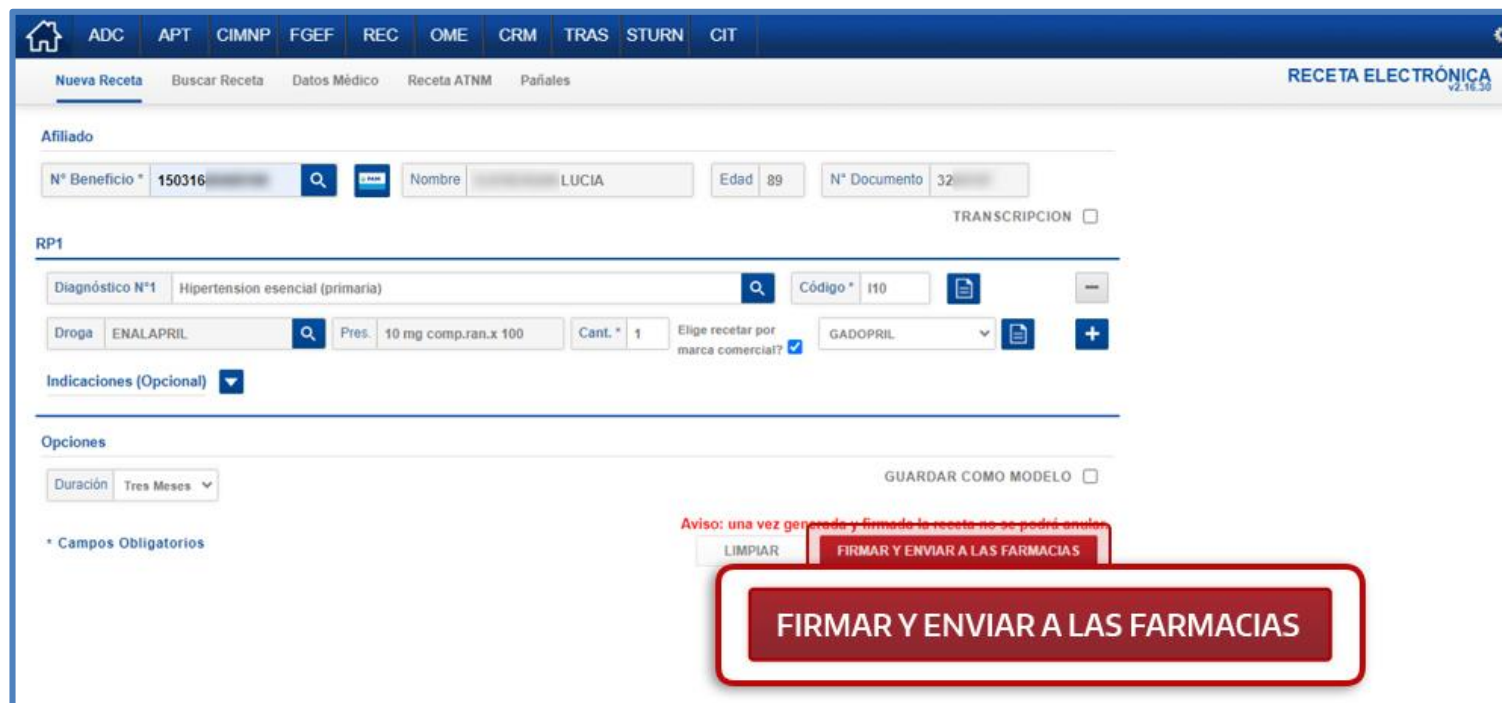
- La **DURACIÓN** de la receta corresponde al tiempo de vigencia de la receta: 1, 2 o 3 meses.
- La opción **GUARDAR COMO MODELO**, generará un parámetro de elaboración de receta que se repetirá en el caso que necesite realizar una receta idéntica (al mismo paciente) a futuro. Si desea guardar la receta como modelo deberá tildar la opción correspondiente.

The screenshot displays the 'Nueva Receta' (New Prescription) form in the PAMI system. The form is divided into several sections:

- Afiliado:** Fields for N° Beneficio (150316), Nombre (LUCIA), Edad (89), and N° Documento (32).
- RP1:** Fields for Diagnóstico N°1 (Hipertension esencial (primaria)), Código (I10), and Droga (ENALAPRIL).
- Indicaciones (Opcional):** A dropdown menu for 'Duración' with options: Un Mes, Dos Meses, and Tres Meses. A red box highlights this dropdown.
- GUARDAR COMO MODELO:** A checkbox labeled 'GUARDAR COMO MODELO' with a red box around it.
- Buttons:** 'LIMPIAR' and 'FIRMAR Y ENVIAR A LAS FARMACIAS'.

A warning message at the bottom states: 'Aviso: una vez generada y firmada la receta no se podrá anular.'

10. Una vez cargados todos los datos de la receta, haga clic en el botón **FIRMAR Y ENVIAR A LAS FARMACIAS** para que la misma esté disponible en el sistema de validación de farmacias.



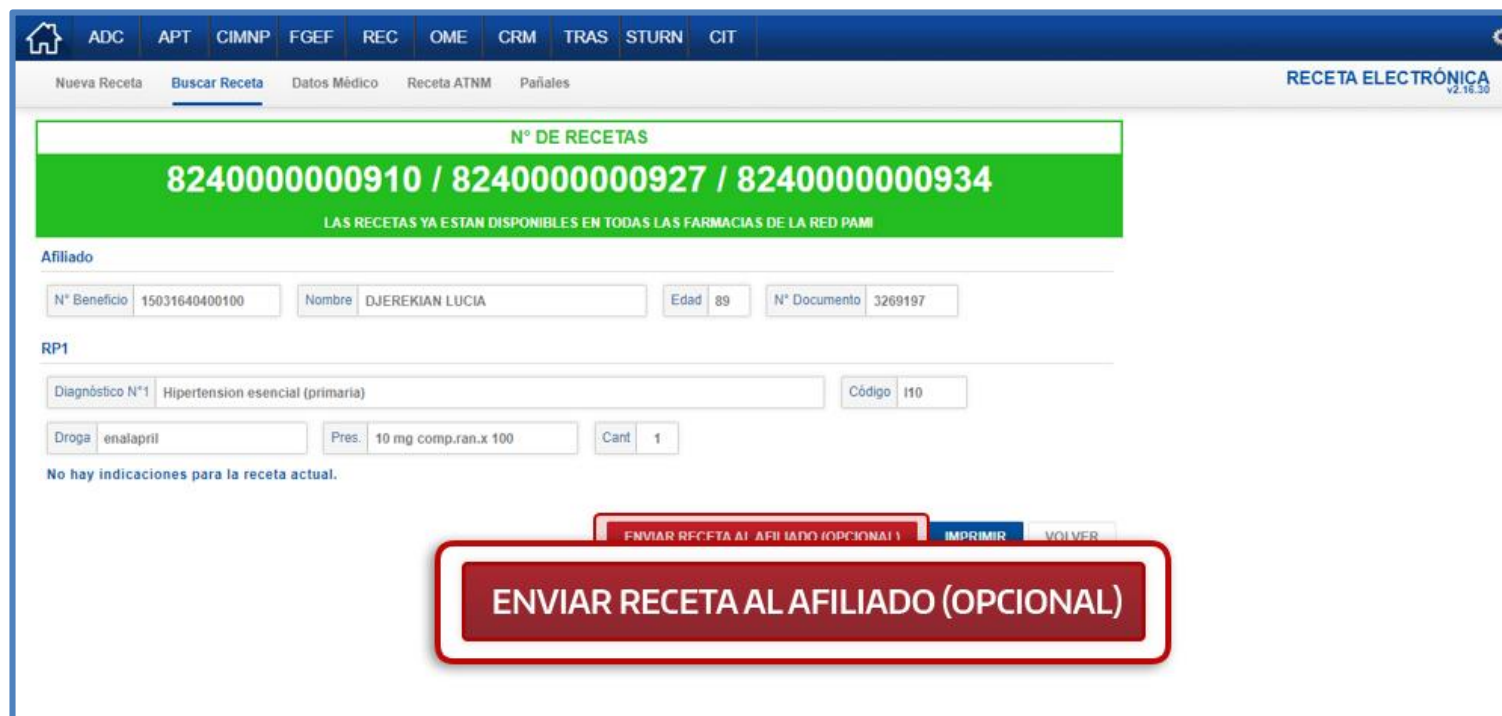
IMPORTANTE: Una vez generada y firmada la receta no se podrá anular.

11. El sistema le indicará que la receta ha sido firmada electrónicamente, y ha sido enviado a las farmacias.

Presione sobre el botón **CONTINUAR**.

The screenshot displays the 'RECETA ELECTRÓNICA' interface. At the top, there is a navigation bar with icons for ADC, APT, CIMNP, FGEF, REC, OME, CRM, TRAS, STURN, and CIT. Below this, a sub-navigation bar includes 'Nueva Receta', 'Buscar Receta', 'Datos Médico', 'Receta ATNM', and 'Pafiales'. The main form area contains fields for 'Afiliado' (N° Beneficio: 150316, Nombre: LUCIA, Edad: 89, N° Documento: 32), 'RP1' (Diagnóstico N°1: Hipertension esencial (primaria), Droga: ENALAPRIL, Pres: 10 mg comp.ran.x 100), and 'Indicaciones (Opcional)'. A confirmation message box in the center states: 'SU RECETA FUE FIRMADA ELECTRÓNICAMENTE Y ENVIADA A LA FARMACIA CON ÉXITO'. Below this message, a red button labeled 'CONTINUAR' is highlighted with a red border. At the bottom, there are buttons for 'LIMPIAR' and 'FIRMAR Y ENVIAR A LAS FARMACIAS', along with a small 'Aviso: una vez' notification.

12. Una vez generada la receta electrónica, el sistema mostrará el número de identificación de la misma. A continuación, podrá enviarla por mail a la persona afiliada.



13. En caso que desee enviar la receta, verifique el mail de la persona afiliada. En caso de que los datos sean incorrectos o estén vacíos, podrá editar. Para finalizar y efectuar el envío de la receta a la persona afiliada presione el botón **CONTINUAR**.

Verificar/Cargar Mail de Contacto de la persona afiliada

IMPORTANTE
Sr/a. Profesional: La receta ya está disponible en TODAS las farmacias de la red PAMI. No obstante, sugerimos comunicarle el(los) Nro(s) de receta(s) a la persona afiliada para mayor conocimiento.

Mail:

Si existe un e-mail de contacto de la persona afiliada, ingrese el mismo.

- En caso que el mail sea incorrecto o esté vacío, puede editarlo.
- El mail ingresado debe tener relación directa con el afiliado (propio o de un familiar o persona de confianza del afiliado).
- No es necesario que imprima la receta, una vez que se encuentre firmada electrónicamente. Debe imprimirla, sólo si el afiliado así lo desea.

CONTINUAR **CANCELAR**


CONTINUAR

IMPORTANTE: En caso de generar recetas electrónicas para dos o tres períodos, la persona afiliada recibirá un correo electrónico por cada receta.

14. El sistema lo direccionará a la receta generada, donde podrá reenviarla o bien imprimirla.

The screenshot displays the 'RECETA ELECTRÓNICA' interface. At the top, a navigation bar includes icons for home and various medical services (ADC, APT, CIMNP, FGEF, REC, OME, CRM, TRAS, STURN, CIT). Below this, a sub-menu shows 'Nueva Receta', 'Buscar Receta' (selected), 'Datos Médico', 'Receta ATNM', and 'Pañales'. The main content area features a large green banner with the text 'N° DE RECETAS' and the numbers '8240000000910 / 8240000000927 / 8240000000934', followed by the message 'LAS RECETAS YA ESTAN DISPONIBLES EN TODAS LAS FARMACIAS DE LA RED PAMI'. Below the banner, the 'Afiliado' section contains fields for 'N° Beneficio' (15031640400100), 'Nombre' (DJEREKIAN LUCIA), 'Edad' (89), and 'N° Documento' (3269197). The 'RP1' section includes 'Diagnóstico N°1' (Hipertension esencial (primaria)), 'Código' (H10), 'Droga' (enalapril), 'Pres.' (10 mg comp.ran.x 100), and 'Cant.' (1). A message at the bottom states 'No hay indicaciones para la receta actual.' At the bottom right, there are three buttons: 'ENVIAR RECETA AL AFILIADO (OPCIONAL)' (red), 'IMPRIMIR' (blue, highlighted with a red box), and 'VOLVER' (grey).

En caso de requerir la impresión de la receta, visualizará la leyenda **FIRMADA ELECTRÓNICAMENTE**.



OBRA SOCIAL: 5-0080

UNIDAD OPERATIVA > Jujuy | 22

APELLIDO Y NOMBRES DEL AFILIADO | **Lucia**

NÚMERO DE BENEFICIARIO | **150316** GP. | **00** FECHA DE EMISIÓN | **26/02/2024**

CÓDIGO DE FARMACIA | | | | | | | | | | FECHA DE VENCIMIENTO | **27/03/2024**

MEDICAMENTOS

Rp./ 1

ENALAPRIL (10 mg)

10 mg comp.ran.x 100

Cant. rec
1

MEDICAMENTO INCLUIDO EN EL NUEVO VADEMECUM PAMI.


Rp./ 2

AMLODIPINA (10 mg)

10 mg comp.desin.oralx30

Cant. rec
1

MEDICAMENTO INCLUIDO EN EL NUEVO VADEMECUM PAMI.



FIRMA Y SELLO ACLARATORIO PROFESIONAL

FIRMADA ELECTRÓNICAMENTE


Dr. GALLARDO HECTOR RAUL *
Mat. Prov.:

DIAGNÓSTICO
Rp./ 1


I10

DIAGNÓSTICO
Rp./ 2


I50



9322000000127



15031640400100



3213

TROQUEL 1

TROQUEL 2

TROQUEL 3

TROQUEL 4

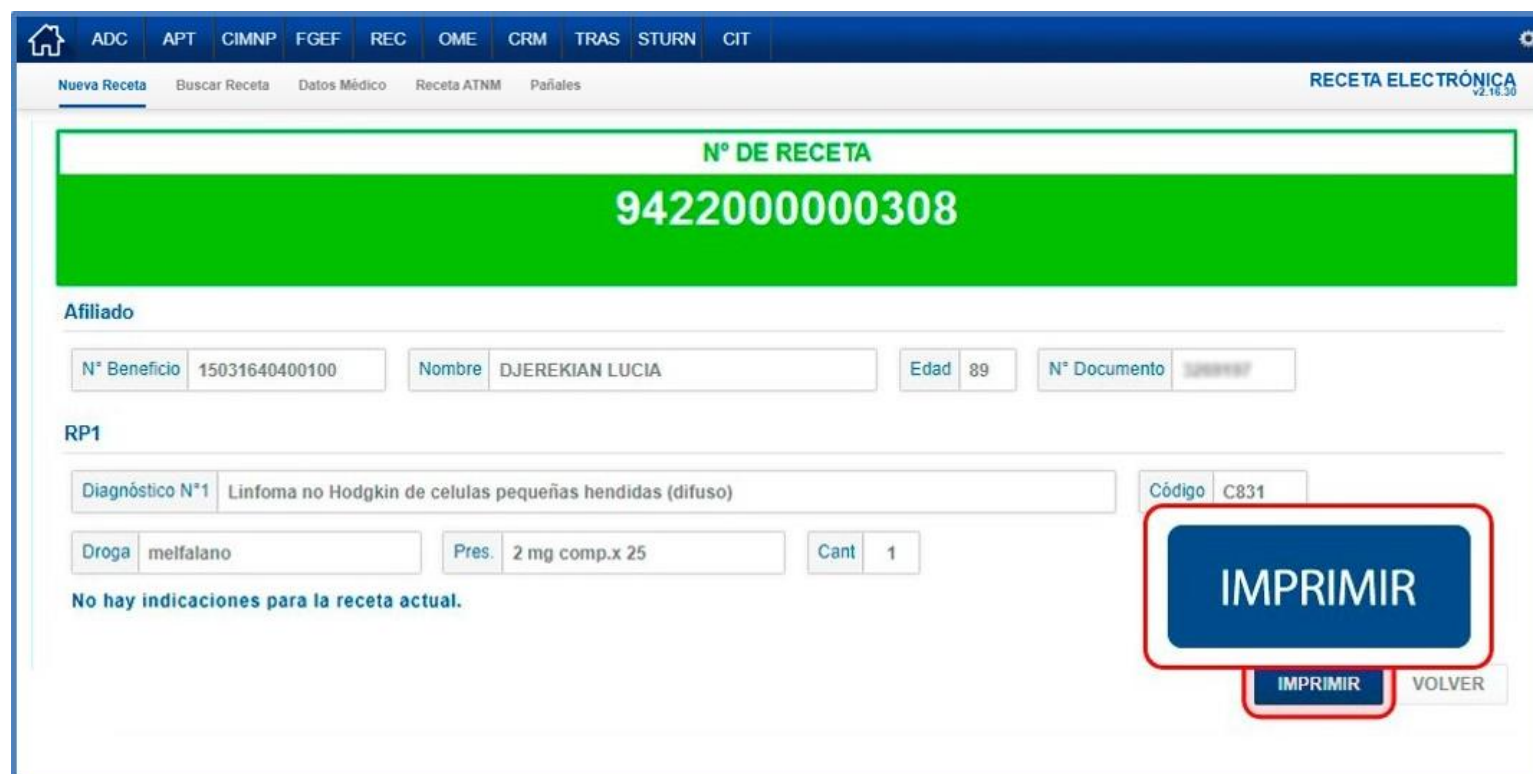
Generar receta electrónica de medicamentos especiales

Para el caso de los medicamentos para tratamientos especiales (CAMOYTE), tendrá que imprimir y firmar la receta de manera ológrafa.

1. Una vez cargados todos los datos de la receta, en caso de indicar un medicamento para tratamientos especiales, haga clic sobre el botón **GENERAR RECETA**.






The screenshot displays the 'RECETA ELECTRÓNICA' v2.16.50 interface. At the top, there is a navigation bar with tabs: ADC, APT, CIMNP, FGEF, REC, OME, CRM, TRAS, STURN, CIT. Below this, a sub-navigation bar includes 'Nueva Receta', 'Buscar Receta', 'Datos Médico', 'Receta ATNM', and 'Pañales'. The main form is divided into sections: 'Afiliado' with fields for 'N° Beneficio *' (15031640400100), 'Nombre' (DJEREKIAN LUCIA), 'Edad' (89), and 'N° Documento' (3289197); 'RP1' with 'Diagnóstico N°1' (Linfoma no Hodgkin de células pequeñas hendidas (difuso)), 'Código *' (C831), 'Droga' (MELFALANO), 'Pres.' (2 mg comp.x 25), and 'Cant.' (1); and 'Indicaciones (Opcional)' with a dropdown arrow. A 'Duración' dropdown is set to 'Un Mes'. A red box highlights the 'GENERAR RECETA' button. At the bottom right, there are 'LIMPIAR' and 'GENERAR RECETA' buttons. A legend indicates '* Campos Obligatorios'.

2. Luego el sistema lo direccionará a la receta generada. Haga clic en el botón **IMPRIMIR**.



The screenshot displays the 'RECETA ELECTRÓNICA' interface. At the top, a navigation bar includes icons for home and settings, and a menu with options: ADC, APT, CIMNP, FGEF, REC, OME, CRM, TRAS, STURN, and CIT. Below this, a sub-menu shows 'Nueva Receta' (selected), 'Buscar Receta', 'Datos Médico', 'Receta ATNM', and 'Pañales'. The main content area features a large green box with the text 'N° DE RECETA' and the number '9422000000308'. Below this, the 'Afiliado' section contains fields for 'N° Beneficio' (15031640400100), 'Nombre' (DJEREKIAN LUCIA), 'Edad' (89), and 'N° Documento' (12881197). The 'RP1' section includes 'Diagnóstico N°1' (Linfoma no Hodgkin de celulas pequeñas hendidas (difuso)), 'Código' (C831), 'Droga' (melfalano), 'Pres.' (2 mg comp.x 25), and 'Cant' (1). A message at the bottom states 'No hay indicaciones para la receta actual.' On the right side, a large blue button labeled 'IMPRIMIR' is highlighted with a red box. Below it, a smaller 'IMPRIMIR' button and a 'VOLVER' button are also visible.

3. Por último, imprima la receta e ingrese su firma de manera ológrafa y su sello médico.

		UNIDAD OPERATIVA > Jujuy 22	
OBRA SOCIAL: 5-0080			
APELLIDO Y NOMBRES DEL AFILIADO Djerel Lucia			
NÚMERO DE BENEFICIARIO 1503164040	GP. 00	FECHA DE EMISIÓN 05/01/2024	
CÓDIGO DE FARMACIA		FECHA DE VENCIMIENTO 04/02/2024	
MEDICAMENTOS			
Rp./ 1 MELFALANO (2 mg)	2 mg comp.x 25	Cant. rec 1	
Rp./ 2			
	FIRMA Y SELLO ACLARATORIO PROFESIONAL Dr. GALLARDO HECTOR RAUL * Mat. Prov.:		DIAGNÓSTICO Rp./ 1 C831 DIAGNÓSTICO Rp./ 2
<div style="display: flex; justify-content: space-between;"> <div>  9422000000308  15031640400100  3213 </div> <div> <div style="border: 1px dashed black; padding: 10px; text-align: center;">TROQUEL 1</div> <div style="border: 1px dashed black; padding: 10px; text-align: center;">TROQUEL 2</div> <div style="border: 1px dashed black; padding: 10px; text-align: center;">TROQUEL 3</div> <div style="border: 1px dashed black; padding: 10px; text-align: center;">TROQUEL 4</div> </div> </div>			